

## Corporation of Hydraulic and Pneumatic Drives and Controls POLAND

Krzysztof Kędzia, PhD. Eng. Vice President of Corporation

09 March 2023, Wrocław

Major data regarding the socioeconomic situation of the our country (year to year)

- Population (November 2021): 38,116 mln,
- Total area in thous. km<sup>2</sup>: 312,7
- Gross Domestic Product: IV q 2021 y/y : 2.0%
- Inflation (January 2023): 17.2 %
- Unemployment (January 2023): 5,5%
- Industrial production (January 2023): 2,60%

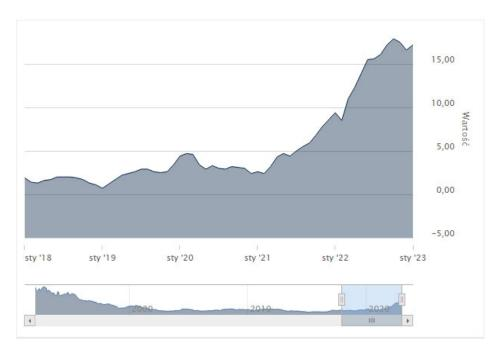
### Indices of Gross Domestic Product (2%) (current prices)



| Ostatnia wartość:   | 2,00% (IV kw. 2022)  |
|---------------------|----------------------|
| Zmiana:             | -1,60 p.p.           |
| Poprzednia wartość: | 3,60% (III kw. 2022) |
| Max 5L:             | 12,20% (II kw. 2021) |
| Min 5L:             | -7,80% (II kw. 2020) |
| Źródło:             | GUS                  |
| Kraj:               | Polska               |

3

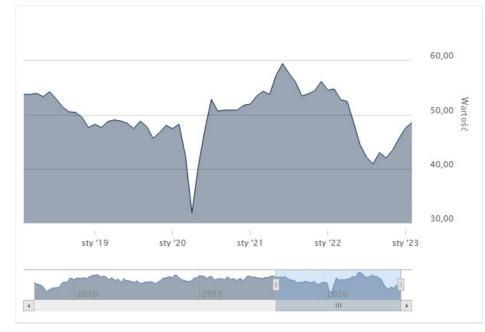
# Inflation (17,20%) y/y



### Inflacja rdr

| Ostatnia wartość:   | 17,20% (I 2023)   |
|---------------------|-------------------|
| Zmiana:             | 0,60 p.p.         |
| Poprzednia wartość: | 16,60% (XII 2022) |
| Max 5L:             | 17,90% (X 2022)   |
| Min 5L:             | 0,70% (I 2019)    |
| Źródło:             | GUS               |
| Kraj:               | Polska            |
|                     |                   |

### Purchasing Managers' Index Polska (48,50)

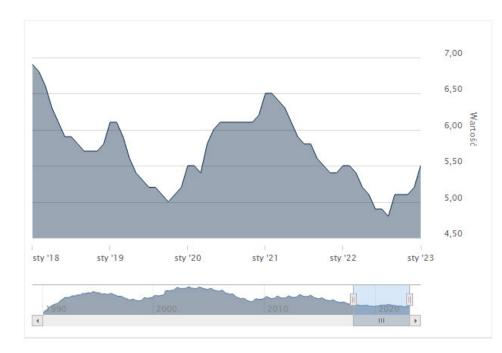


### PMI Polska

| Ostatnia wartość:   | 48,50 pkt (II 2023) |
|---------------------|---------------------|
| Zmiana:             | 1,00 pkt            |
| Poprzednia wartość: | 47,50 pkt (I 2023)  |
| Max 5L:             | 59,40 pkt (VI 2021) |
| Min 5L:             | 31,90 pkt (IV 2020) |
| Źródło:             | Bankier.pl          |
| Kraj:               | Polska              |
|                     |                     |

#### 5

### Unemployment (5,50%)



#### Stopa bezrobocia

| Ostatnia wartość:   | 5,50% (I 2023)    |
|---------------------|-------------------|
| Zmiana:             | 0,30 p.p.         |
| Poprzednia wartość: | 5,20% (XII 2022)  |
| Max 5L:             | 6,50% (II 2021)   |
| Min 5L:             | 4,80% (VIII 2022) |
| Źródło:             | GUS               |
| Kraj:               | Polska            |
|                     |                   |

# Industrial production (2,60%) y/y



### Produkcja przemysłowa rdr

| Ostatnia wartość:   | 2,60% (I 2023)    |
|---------------------|-------------------|
| Zmiana:             | 1,60 p.p.         |
| Poprzednia wartość: | 1,00% (XII 2022)  |
| Max 5L:             | 44,20% (IV 2021)  |
| Min 5L:             | -24,60% (IV 2020) |
| Źródło:             | GUS               |
| Kraj:               | Polska            |
|                     |                   |

7



# KIELCE FLUID POWER FAIR 28–31 April 2023

- We would like to invite you for: https://www.targikielce.pl/en/industrial-spring
- 16th Fair of Pneumatics, Hydraulics, Drives and Controls KIELCE FLUID POWER
- CORPORATION is co-organizing the Fairs and Fluid Power Seminar.
- See you in Kielce!



# Thank you very much

09 March 2023, Wrocław